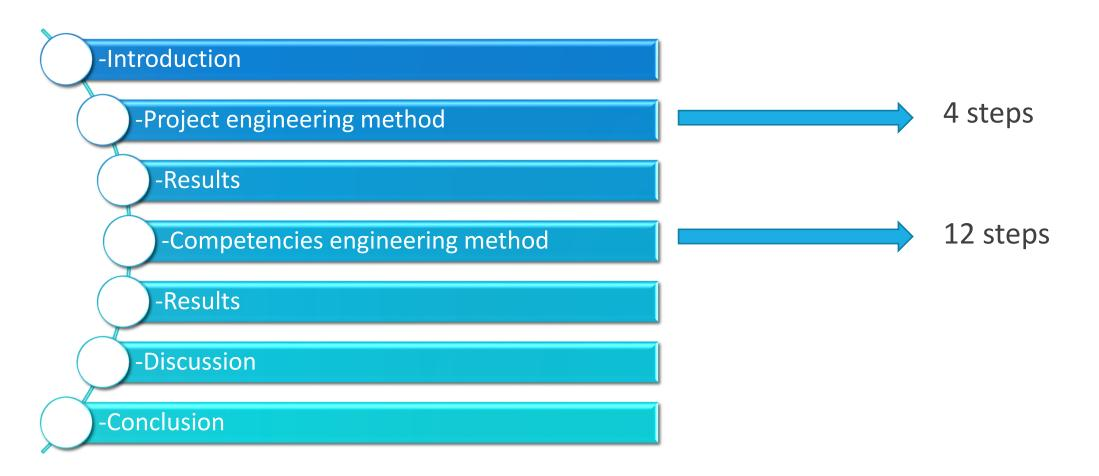
Elaboration of integrated competency framework :

Methodology of a didactic translation according to the APCi conceptual framework : teaching job in osteopathy's school.

BENJAMIN SOARES

SUBMITTED TO THE PEER-REVIEWED « PÉDAGOGIE MÉDICALE »


Plan



Genesis crea

2

0000



Introduction

-Legislative french framework

-Professional development story

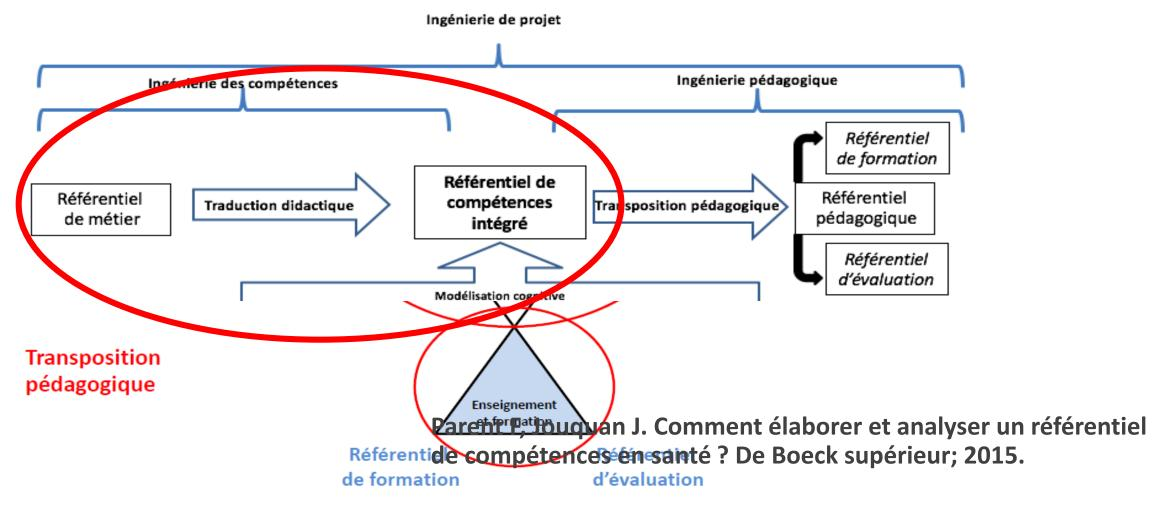
-Professional development in osteopathy school

-Not yet an another formation

« Etaboarsita timecontinairany analdinaterconfing etablication plan yours competencies coposible f if sebolaing. Over time, it became clear that this ability was not innate, the teachers needed Article 21 du Décret n° 2014-1043' du 12 Septembre 2014 support »

Benor DE. Faculty development, teacher training and teacher accreditation in medical education: twenty years from now. Med Teach. 2000;22(5):503-12.

Mclean M, Cilliers F, M. Van Wyk J. Développement professoral : hier, aujourd'hui et demain Guide AMEE n°36. Pédagogie Médicale. août 2014;15(3):183-237



La problématique de la formation en santé

dans une perspective d'intégration professionnelle, didactique et pédagogique

Project engineering method : 4 steps

Tableau I. Critères à prendre en compte pour définir le profil professionnel (13)

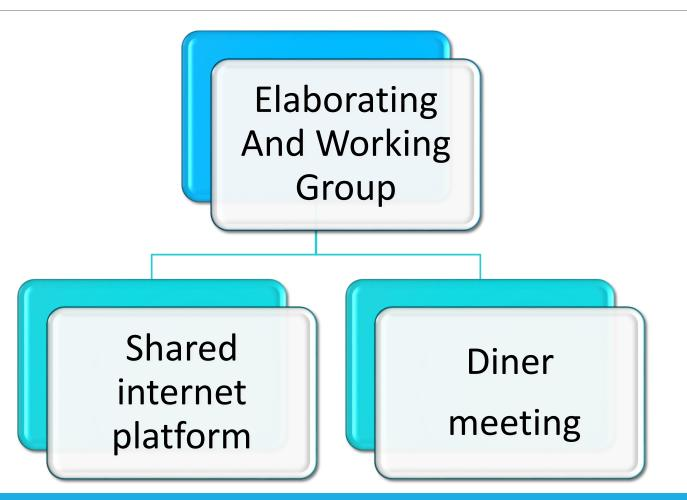
Critère 1 : Contexte académique ou	Formation initiale (tronc commun)					
	Formation Continue					
	Formation spécialisée					
Critère 2 : Nature du profil de compétences	Profil individuel					
	Profil collectif d'équipe					
Critàra 2 : Contaxta d'annligation du	Application localisée					
Critère 3 : Contexte d'application du référentiel	Application multi-localisée (dispersion					
referentier	géographique)					

Results

Tableau I. Critères à prendre en compte pour définir le profil professionnel (13)

Critère 1 : Contexte académique ou	Formation initiale (tronc commun)					
	Formation Continue					
professionnel	Formation spécialisée					
Critàra 2 i Natura du profil de compétences	Profil individuel					
Critère 2 : Nature du profil de compétences	Profil collectif d'équipe					
Critère 3 : Contexte d'application du référentiel	Application localisée 🔀					
	Application multi-localisée (dispersion					
rerentier	géographique)					

2 main tools



Competencies engineering method

A/ Characterize professional finalities and training dispositive

B/ Characterize professional practice

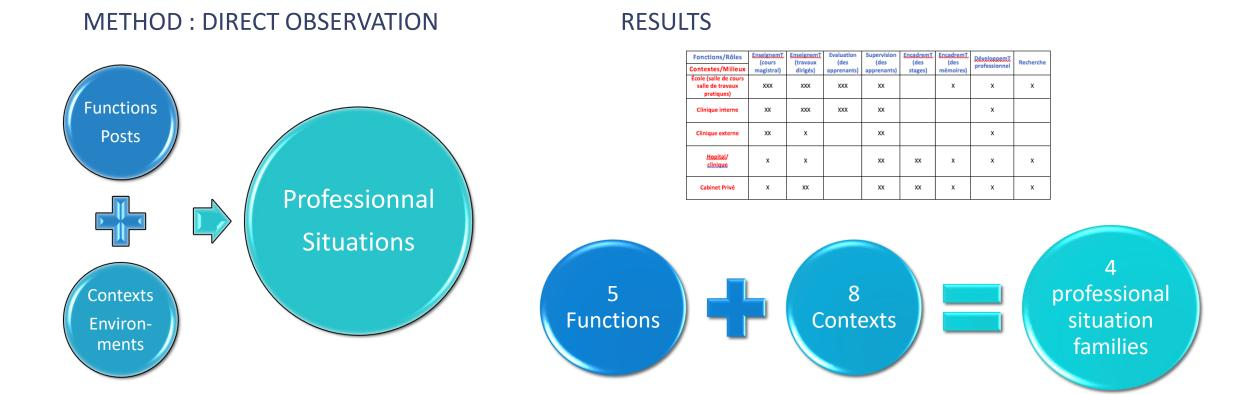
C/ Characterize competencies

D/ Characterize choosen method

A/ Characterize professional finalities and training dispositive : Steps 1 to 3'



B/ Characterize professional practice : Step 4



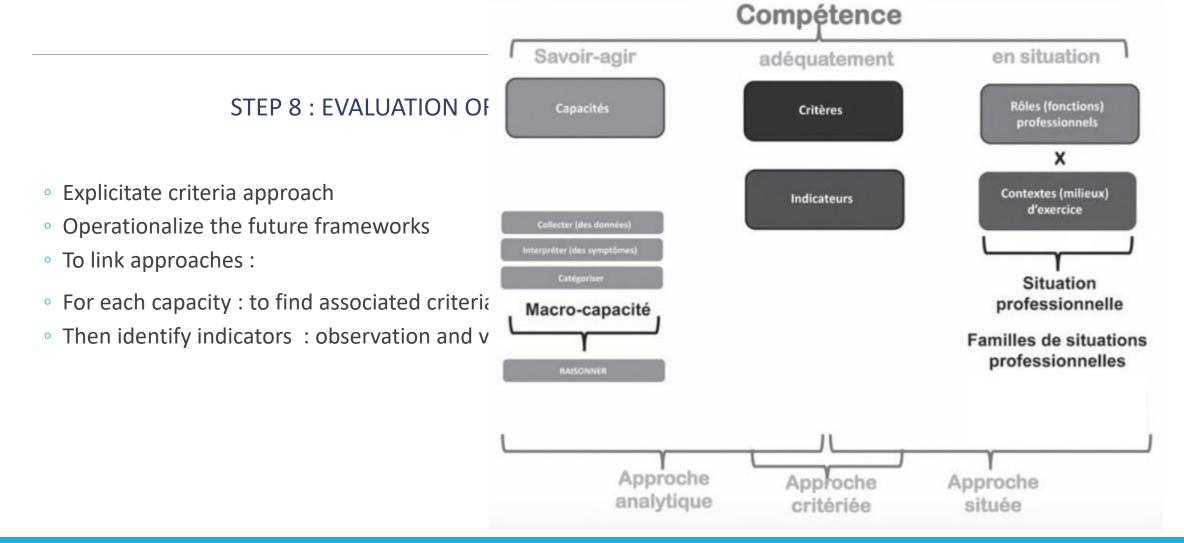
<u> </u>	🖸 🖬 🖬 🖬	ర్ ⊽ 🚺 Verbatim Verbes	d'action					ٹ گ	Catég	Q~ Chercher o					
ccueil	Insertion Mise	en page Formules Données Rév	ision Affichage	•	Accu	eil	Insertion Mise	e en page Formules	Données	Révision	Affic	hage			
AccountInsertionWise en pagePointiesDonneesRevisionAnticage \checkmark \checkmark \checkmark \blacksquare		า	Coller		G I S	• 12 • A• A• • • • • • • •	Alignement	% ₹ Numérique	Mise en forme conditionnelle *						
	🛊 🗙 🗸 $f_{\!X}$ àc	es mots, son attitude, son teint			L56	*	$\times \checkmark f_x$								
А	В	c	D	-	A	B	C Verbes D'action	D Complément	E	F	G	н	1	1	1
	Verbes D'action	Complément		2											
0	Je n'ai pas mis	la moyenne		3		RLA 3	Je le faisais Je vais chercher	comme je le sentais la bibliographie	Chercher les information						-
0	J'essaie de marquer	mes commentaires, surtout ce qui ne va pas		5		JPK	Je regarde		Conceptualiser,						
0	Je vais mettre	la note				JPK	Je erőe	un plan détaillé	rédiger un programme						
0	Je n'ai pas mis	la note tout de suite		D		JPK JPK	Je me dis J'utilise	comment je vais en arrive la des outils							
0	J'aime bien étalonner	avec les autres		9		JPK JPK	Je détermine	un itinéraire à suivre (pour la construction du cout	1)						-
0	Je suis	avec S, nous sommes 2		10	0	JPK	Pimagine	ce qui va se passer							
0	Je crois que j'ai laisser	passer 2 3 étudiants		11		JPK	Je me projette	sur les informations							-
0	je lui fais tirer	les suejt		12		JPK IPK	Je vais essayer Je me demande	d'avoir des informations quels sera le produit fini							-
D	je lui donne	l'intituler des sujet s		13		MAD 2	Avoir	des infos							-
D	Je lui proposer	de commencer par ce qu'il veut		15		TBO	Je me dis	que c'est la bonne méthodo							
D	Je le fais passer	en viscéral		16	-	TBO	Je sais	que c'est comme ca qu'il faut s'y prendre							_
)	Je ne sais plus			17		TBO	Je fais ressortir	que ce qui n'a pas été							-
2	Je regarde			19											
)	je fais attention	au choses visuelles		20	0	MAD 2	Pessaie	de visionner							
)	Cela me parait	logique		21		MAD 2	Je fais	du lien	S'appropier						
0	Je fais attention	à la réalisation du test, au terme employé, à la verbalisation		22		MAD 2 MAD 2	J'essaie Je me dis cela	de ma rappeler, ce qui a été dit, fait pendant la formation							-
D	J'attends	qui fasse le test		- 24		MAD 2 MAD 2	Je re-visualise								
0	Je laisse faire	son test		25	5	MAD 2	Putilise	ma mémoire							
0	J'ai	une idée visuelle		26	-	MAD 2	Je mets	des mots (sur des concepts, des idées flous)							_
0	Je viens vérifier	le positionnement		27											-
o C	J'écoute	aussi le résultat de son test		29		VGI	Je savais								-
C	Je regarde	s'il compte,		30	0	VGI	Pavais	connaissance							
)	Je regarde	s'il ne fait pas au hasard,		31		VGI	Je savais	que ca n'allais pas							_
2	Je vois	qu'il compte		32	-	VGI VGI	Je sais Je ne sais pas	qu'elle m'écoute, qu'elle m'entende							-
)	Je me dis	que c'est la bonne méthodo				RLA 2	Je fais	avec toutes les dysfonctions	Comprendre, maitriser l	r contenu					-
,	Je sais	que c'est comme ca qu'il faut s'y prendre		35	5	RLA 2	Je le fais	dans ma tête,							
,	Je fais ressortir	que ce qui n'a pas été		36	6	RLA 2	Je ne le verbalise pas	oralement							-
)	Je n'ai pas pas le temps	Si j'écris trop		37	2	RLA 2 RLA 2	Je vais pouvoir montrer Je n'ai envie	au élèves un bon schéma qu'ils prennent un schéma avec des erreurs							-
5	Je ne fais pas	de commentaire sur ce qui va		38	9	TBO	Je fais attention	à la réalisation du test, au terme employé, à la vert	alisation						
	Je veux qu'il ait	derrière les choses à bosser		40	0	TBO	Pai	une idée visuelle							
5	Je demander	de laisser le doigt ou il est		41	1	TBO	Je viens vérifier	le positionnement							-
)	Je prends	la place de ses doigts		42		TBO TBO	Je regarde Je recompte	s'il compte, les cotes							-
	Je recompte	les cotes		43		TBO	Je nets	en corrélation ce qu'il dit et ce qu'il fait							
)	Je vois	s'il est au bon endorit		45	5										
, ,	Je pense	gu'il faut gu'ils bossent sur leurs points faibles		46	6										-
5	Je vérifie	manuellement		47	R	RLA 2 RLA 2	Je le dessine Je le prépare	bien (le cours)							-
5	Je suis	dos au patient		49	0	RLA 3	Je prépare	Mon cours	Préparer/concevoir/mod	fler					
5	J'analyse	son explication, sa position		50	0	RLA 3	Je relis	Mon cours							
	Je mets	en corrélation ce ou'il dit et ce ou'il fait		- 51		RLA 3	Je pense Je les refais	que préparer un cours de 2 heures c'est déjà bep (les schémas)							-
)	je n'ai pas	les bonnes références des cotes		52		RLA 3 RLA 3	Je les refais J'ai déjà fait	(les schémas) des cours de 4h							-
	Je le note	intérieurement		54		RLA 3	Je ne le referais pas	des cours de 4h							
0				55	5	RLA 3	Je le prépare	comme ca							
2	Je veux savoir	s'il maitrise techniquement		56		RLA 3	Je reprends								
)	Je veux savoir	s'il comprend		57		RLA 3	Je modifie Je me met	des choses							-
				5.8		A 4 4 4	176 HON 1983	idate that calls							dan t

C/ Characterize competencies : Step 5 to 8

STEP 6 : INTEGRATED COMPETENCE

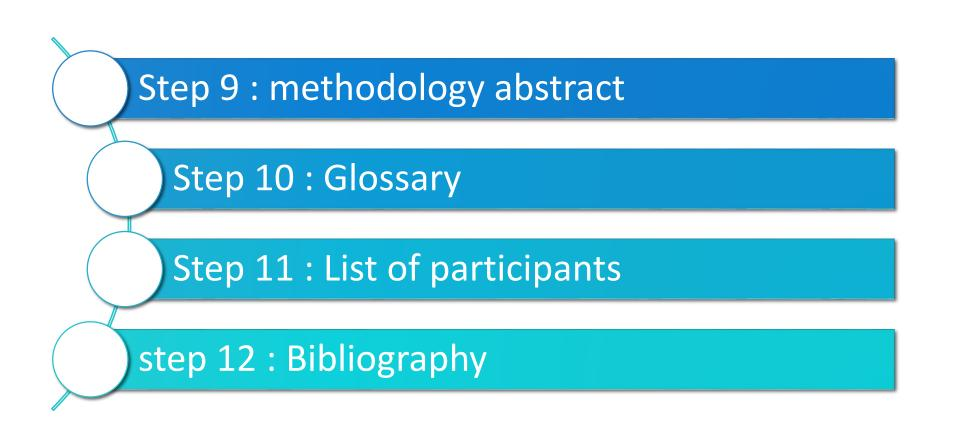
ETAPE 7 : LIST OF PROTOTYPICAL PROBLEMS

C/ Characterize competencies : Step 5 to 8



Domaine Opératif - Procédural

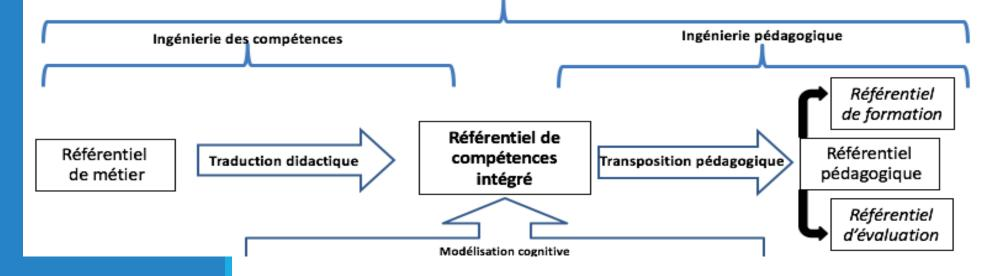
Characterize choosen method : step 9 to 12



Discussion : key points

Complete and true activity analisys







Discussion : ways of improving

Conclusion



Erwann Jacquot Franck Cimala Alice Véron Monique Sallaz Jean Pascal Kily Valery Giroud Quentin Millet Jean Baptiste B.P Maïlys Barbosa

The Group



10/19/18



For your listening